



وزارة البيئة والمياه والزراعة

Ministry of Environment Water & Agriculture

دليل استخدام

مزاولة مهنة بيطرية

(الإلغاء)



المحتويات

03 وصف الخدمة

03 متطلبات وشروط الحصول على الخدمة

04 خطوات الدخول إلى الخدمة

وصف الخدمة

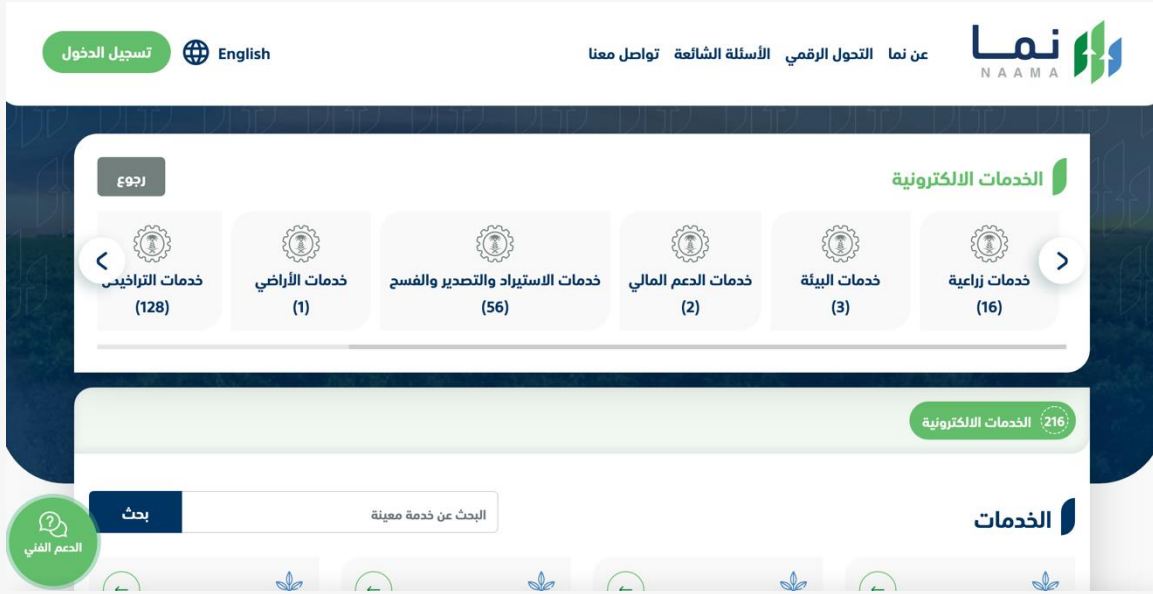
هي خدمة تمكن المستثمرين من قطاع الأعمال الذين يملكون تصاريح مزاولة مهنة للأطباء البيطريين من تقديم طلب إلغاء ترخيص مزاولة مهنة للطبيب البيطري.

متطلبات وشروط الحصول على الخدمة

- كتابة سبب الإلغاء

خطوات الدخول على الخدمة:

1. يتم اختيار أولاً من ضمن القائمة "خدمات التراخيص"



2. بعد ذلك يتم اختيار التراخيص الزراعية

تسجيل الدخول English

عن نما التحول الرقمي الأسئلة الشائعة تواصل معنا

نما
N A A M A

الخدمات الإلكترونية

رجوع

خدمات التراخيص (128)

خدمات الأراضي (1)

خدمات الاستيراد والتصدير والفسح (56)

خدمات الدعم المالي (2)

خدمات البيئة (3)

خدمات زراعية (16)

الخدمات الإلكترونية (216)

خدمات التراخيص (128)

تراخيص زراعية (100)

خدمات رخص الصيادين (11)

تراخيص المياه (17)

الدعم الفني

الخدمات

البحث عن خدمة معينة

بحث

3. يتم اختيار الثروة الحيوانية

تسجيل الدخول English

عن نما التحول الرقمي الأسئلة الشائعة تواصل معنا

نما
N A A M A

الخدمات الإلكترونية

رجوع

خدمات التراخيص (128)

خدمات الأراضي (1)

خدمات الاستيراد والتصدير والفسح (56)

خدمات الدعم المالي (2)

خدمات البيئة (3)

خدمات زراعية (16)

الخدمات الإلكترونية (216)

خدمات التراخيص (128)

تراخيص زراعية (100)

الثروة السمكية (9)

الثروة الحيوانية (28)

الثروة النباتية (63)

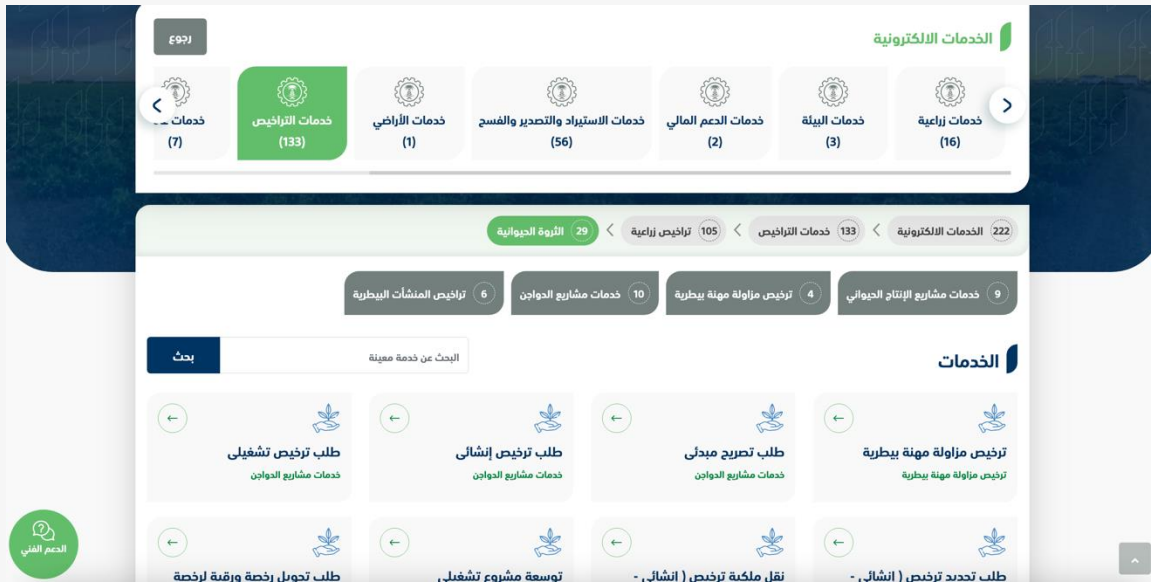
الدعم الفني

الخدمات

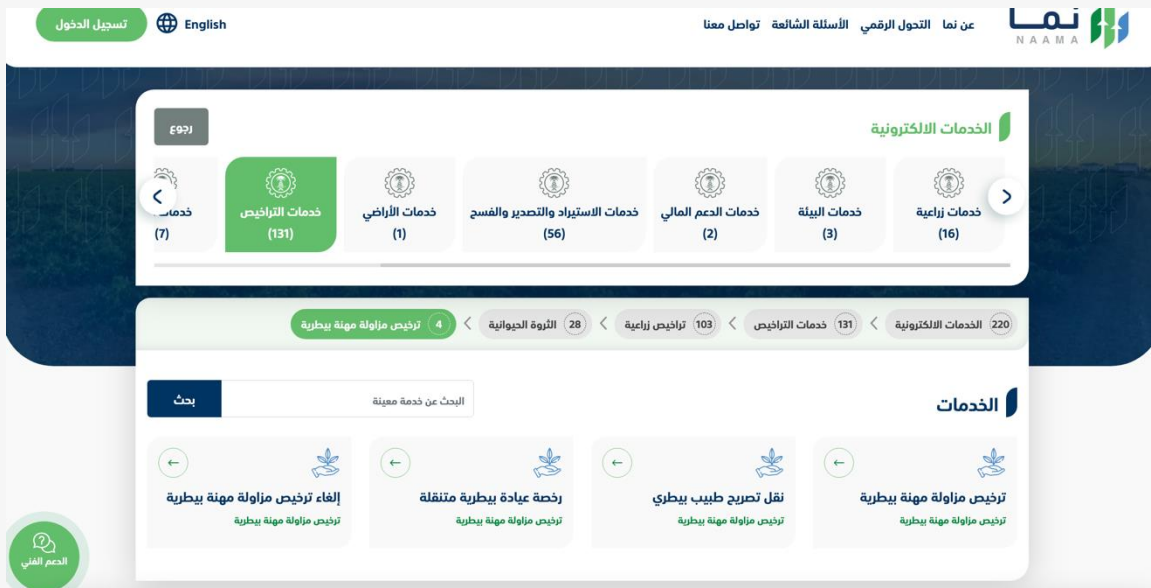
البحث عن خدمة معينة

بحث

4. بعد ذلك يتم اختيار ترخيص مزاولة مهنة بيطرية



5. يتم بعد ذلك اختيار الطلب



6. يتم بعد ذلك طلب الخدمة من أيقونة "طلب الخدمة"

The screenshot shows the NAMA portal interface. At the top, there is a navigation bar with the NAMA logo, a language selector (English), and a 'Sign In' button. Below the navigation bar, there is a main content area. On the left, there is a sidebar with a 'Request Service' button. The main content area has a header section with the title 'وصف الخدمة (إلغاء ترخيص مزاولة مهنة بيطرية)' and a description. Below the header, there is a section titled 'متطلبات وشروط الحصول على الخدمة' with a list of requirements and conditions. On the right, there is a section titled 'مخططات سير الخدمة' with a list of service flowcharts. At the bottom, there is a section titled 'الوصف التفصيلي لإجراء تقديم الخدمة' with a list of detailed service descriptions.

7. بعد ذلك يتم طلب الإلغاء من ايقونة "إلغاء"

The screenshot shows the NAMA portal interface. At the top, there is a navigation bar with the NAMA logo, a language selector (English), and a 'Sign In' button. Below the navigation bar, there is a main content area. On the left, there is a sidebar with a 'Request Cancellation' button. The main content area has a header section with the title 'ثروة حيوانية : ترخيص مزاولة مهنة بيطرية / ترخيص رقم 22/01/007007/173' and a description. Below the header, there is a section titled 'تراخيص المنشآت البيطرية : ترخيص مزاولة مهنة بيطرية (طبيب سعودي/خليجي)' with a list of service descriptions. On the right, there is a section titled 'بيانات المستثمر' with a list of investor data. At the bottom, there is a section titled 'بيانات المشروع' with a list of project data.

8. بعد ذلك يتم تعبئة جميع الحقول المطلوبة ومن ثم الضغط على أيقونة إرسال

نما
N A M A A

عن نما التحول الرقمي الاستراتيجي

طلب إلغاء رخصة مزاولة مهنة بيطرية

أكتب رسالة...

إرسال إلغاء

ثروة حيوانية : ترخيص مزاولة مهنة بيطرية

تراخيص المنشآت البيطرية : ترخيص

طلب رخصة عيادة بيطرية منتحلة

طلب رخصة عيادة بيطرية (تدبير)

طلب رخصة عيادة بيطرية (تدبير)

بيانات المشروع

بيانات المستثمر

نوع المستثمر المؤسسة

الهيئة

تراخيص المنشآت البيطرية

9. بعد ارسال الطلب للوزارة يجب انتظار معالجة الطلب من قبل الإدارات، وفي حالة انتهاء المعالجة سوف تصل للمستثمر رسالة تفيد بذلك، ويمكنه الدخول على المنصة لطباعة الترخيص الالكتروني أو تعديله في حالة كانت هناك مشكلة في ادخال البيانات.





وزارة البيئة والمياه والزراعة

Ministry of Environment Water & Agriculture

الدعم الفني