

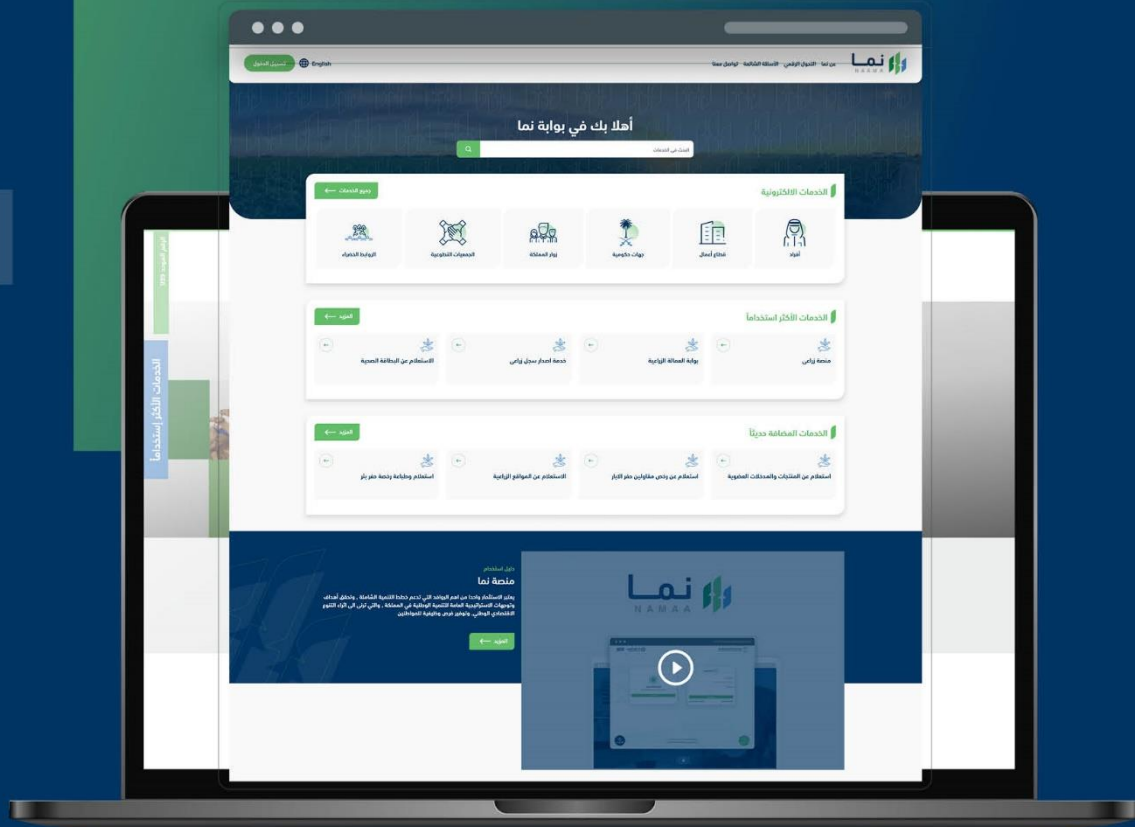


وزارة البيئة والمياه والزراعة

Ministry of Environment Water & Agriculture

دليل استخدام

خدمة إذن تصدير محاليل بيطرية



المحتويات

01 وصف الخدمة

02 خطوات الدخول إلى الخدمة

وصف الخدمة

تسمح هذه الخدمة للمواطنين ومشاريع الثروة الحيوانية بطلب تصدير محاليل

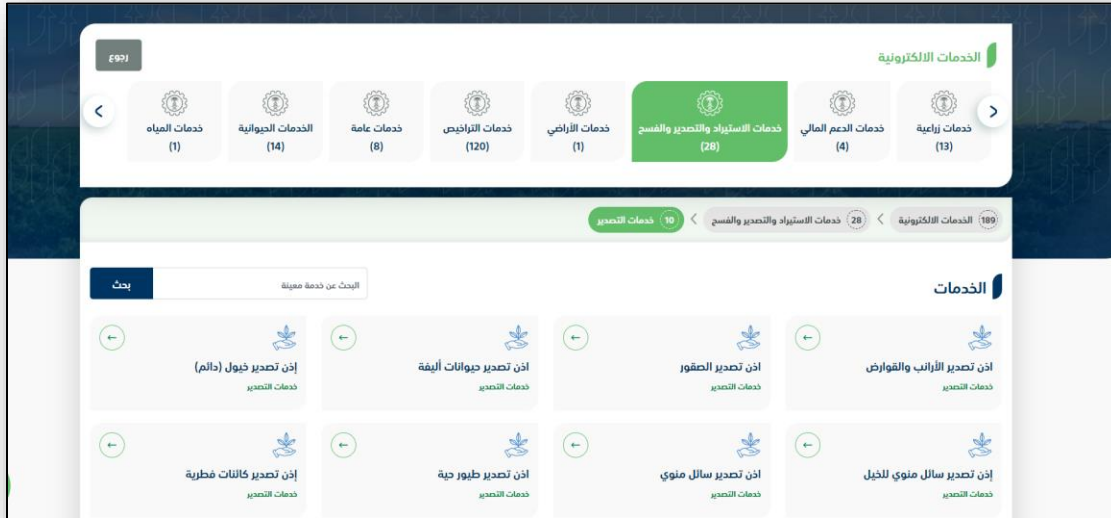
بيطرية

خطوات الدخول على الخدمة:

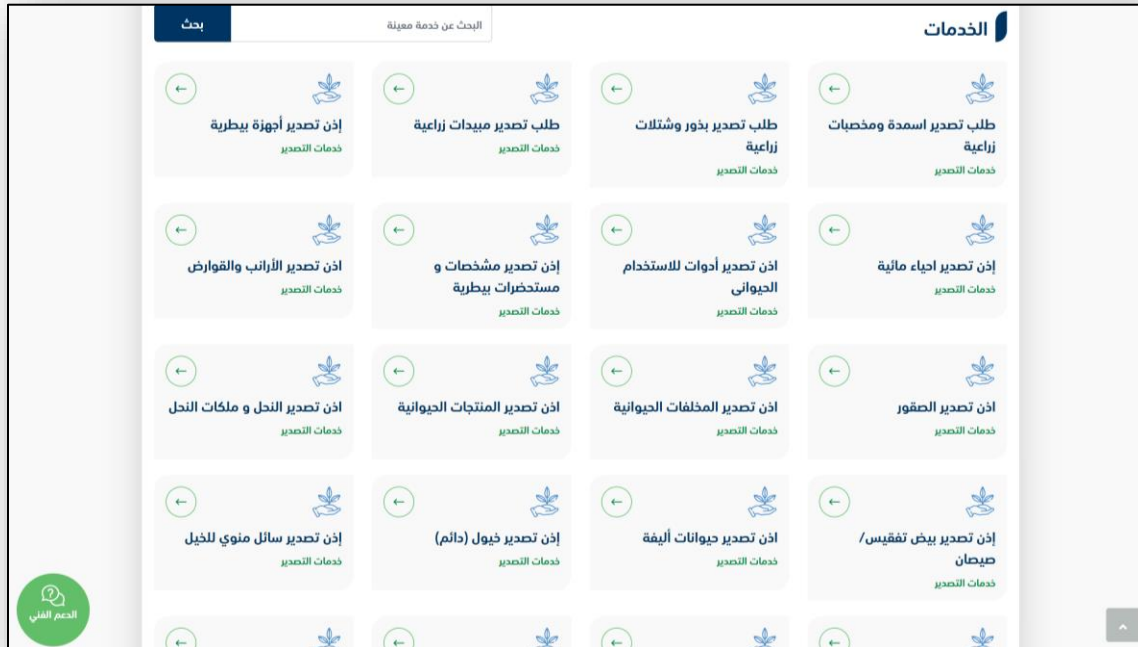
1. الدخول على صفحة نما الالكترونية ثم استعراض خدمات الأفراد كما يظهر بالشكل التالي:



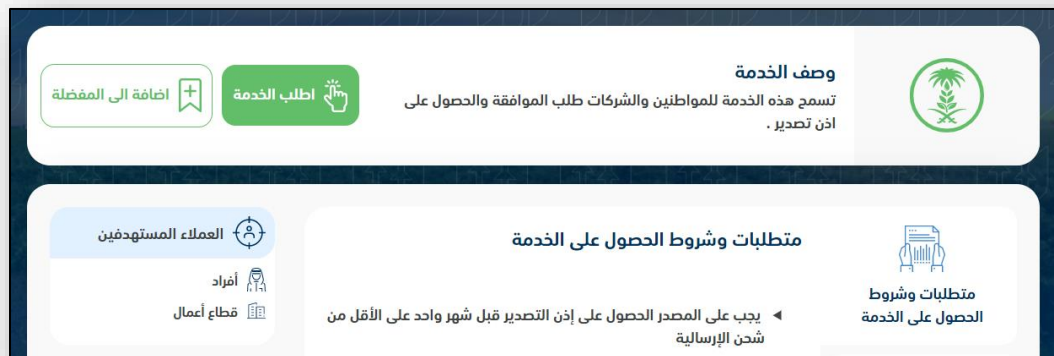
2. ثم الضغط على الخدمات التصدير كما يظهر بالشكل التالي:



3. ثم الضغط على الخدمة من خدمات التصدير محاليل بيظرية كما يظهر بالشكل التالي:



4. ثم الضغط على زر طلب الخدمة لتقديم على الخدمة كما يظهر بالشكل التالي:



5. ثم يقوم النظام بعرض شاشة الشروط والاحكام الخاصة بالخدمة كما يظهر بالشكل التالي:

1. يجب توفر اذن استيراد أو موافقة من الدولة المستوردة .

2. يجب توفر الشروط الصحية المطلوبة من الدولة المستوردة.

3. يجب أن تكون الشروط من الجهة المختصة بقطاع الثروة الحيوانية بالدولة المستوردة.

4. يجب أن يتم تطبيق الاشتراطات الصحية البيطرية عن طريق العيادات أو مكاتب الوزارة من الدولة المستوردة من المملكة واعتمادها والمصادقة عليها في الشهادة الصحية للتصدير.

تم الإطلاع على الشروط و الأحكام الخاصة بالخدمة و الموافقة على التعليمات

التالي

6. بعد الموافقة على الشروط والاحكام ثم ضغط التالي، تظهر شاشة البيانات الأساسية كما

يظهر بالشكل التالي:



1

الشروط والاحكام

2

البيانات الاساسية

3

تفاصيل الطلب

4

المرفقات

بيانات المصدر

اسم المصدر

رقم الهاتف

رقم الجوال

العنوان

البريد الالكتروني

معلومات الوجهات

المنطقة

المكتب

المحافظة

معلومات مفصلة عن الاقامة

تاريخ الخروج

مدة الإقامة

year/month/day

أنت...

تفاصيل المستودع

اسم المستودع

رقم الهوية/السجل التجاري/جواز السفر

رقم الجوال

رقم الهاتف

البريد الالكتروني

العنوان

وسيلة النقل

الناقل مشترك

أنت...

التالي

الرجوع

7. بعد استعراض البيانات الأساسية الخاصة بالطلب ثم ضغط التالي، يتم عرض شاشة تفاصيل الطلب كما يظهر بالشكل التالي:

الشروط والاحكام1

البيانات الاساسية2

تفاصيل الطلب3

المرفقات4

تفاصيل الطلب

بلد المنشأ

بلد المستورد

التنوع

التنوع

الاسم العلمي

العدد

السلالة

السلالة

الاسم العلمي

العدد

السلالة

السلالة

+

بلد المنشأ	بلد المستورد	التنوع	الاسم العلمي	السلالة	العدد

الموقع الجغرافي للمصدرية

خط العرض

خط الطول

Lat/Lon 0.00000 / 0.00000 | Scale 1:4514 | Zoom 17

التالي

السابق

8. بعد إدخال تفاصيل الطلب ثم ضغط التالي، يتم عرض شاشة المرفقات كما يظهر بالشكل التالي:

نوع	إلزامي	اسم المرفق	المرفقات
سجل تجاري/هوية وطنية	نعم	أضف لاختيار مرفق	<input type="button" value="عرض"/>
إذن استيراد أو موافقة من البلد المستورد	نعم	أضف لاختيار مرفق	<input type="button" value="عرض"/>
الشروط الصحية التي تتطلبها الدولة المستوردة	نعم	أضف لاختيار مرفق	<input type="button" value="عرض"/>

الملاحظات

زر السابق: يتيح للمستخدم الرجوع للصفحات السابقة للطلب وتعديل البيانات قبل الإرسال.

زر إنهاء الطلب: يتيح للمستخدم إرسال الطلب وتظهر رسالة نجاح الإرسال كما يظهر بالشكل التالي:

تم إرسال الطلب بنجاح .

معلومات المعاملة

رقم المعاملة: 123456789

تاريخ إنشاء: 2023-12-12 10:00:00

نوع الطلب: 1 - استيراد

اسم الشركة المستوردة: شركة أمية

العنوان: 1 - الرياض

ملاحظات:



وزارة البيئة والمياه والزراعة

Ministry of Environment Water & Agriculture

الدعم الفني



mewa_ksa



939