

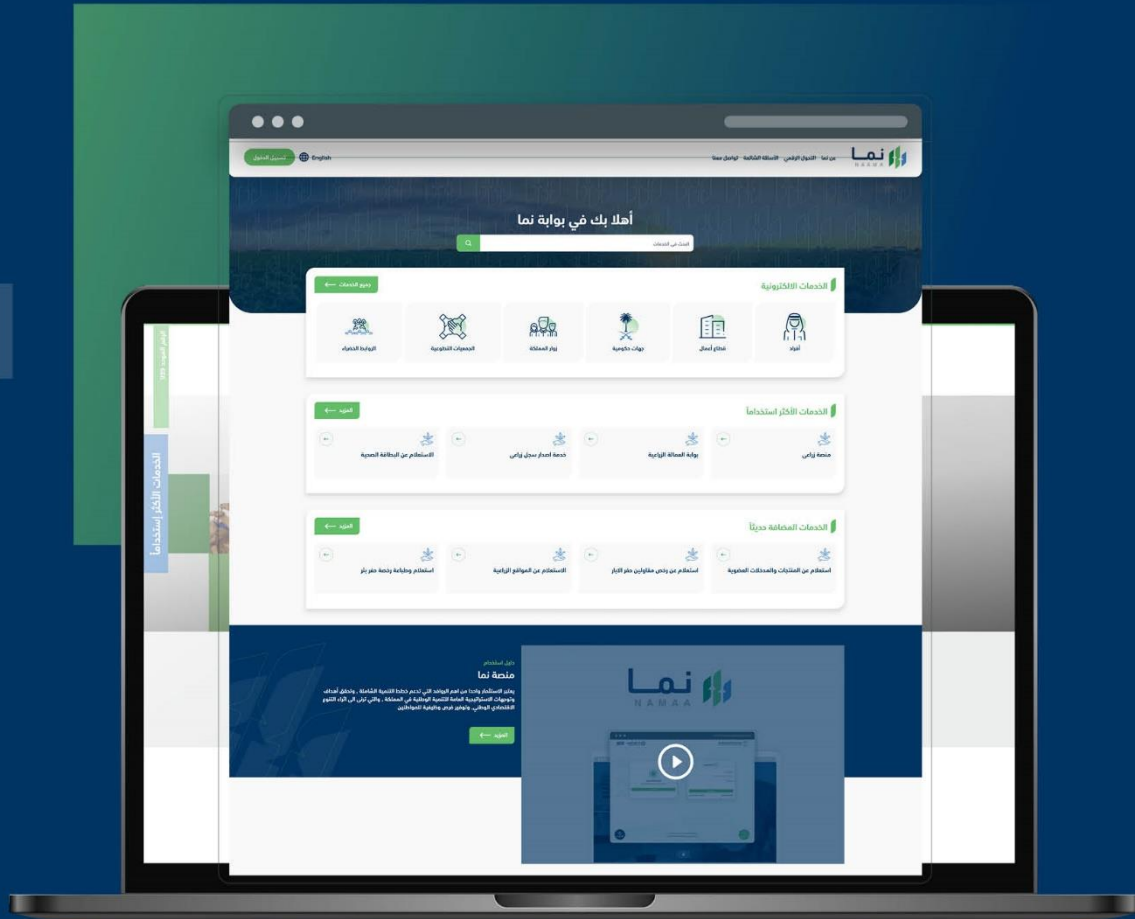


وزارة البيئة والمياه والزراعة

Ministry of Environment Water & Agriculture

دليل استخدام

إذن استيراد المخلفات الحيوانية



المحتويات

01 وصف الخدمة

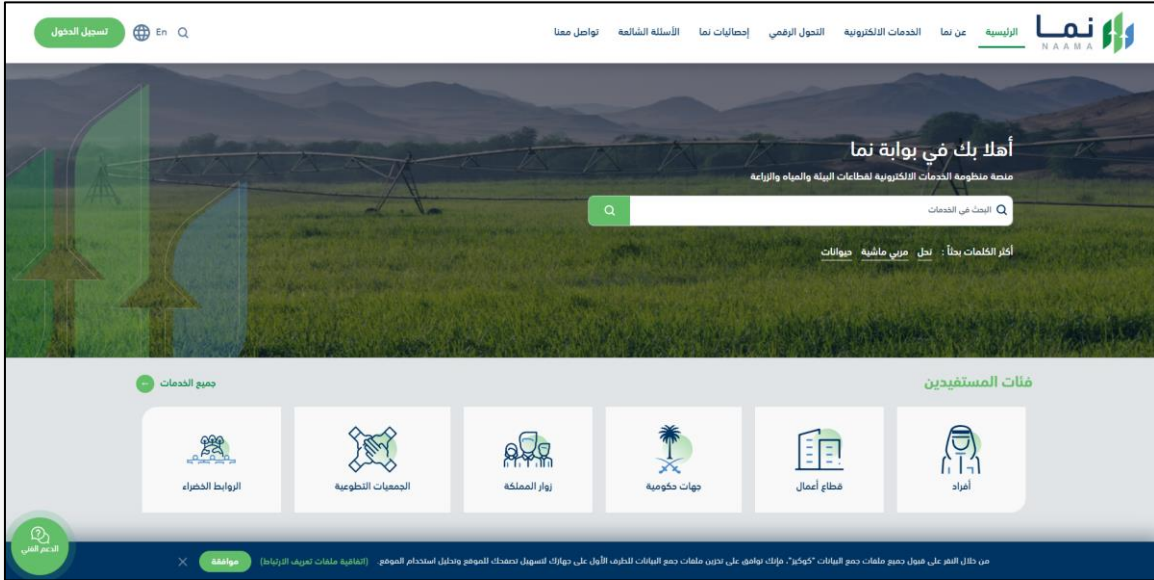
02 خطوات الدخول إلى الخدمة

وصف الخدمة

تسمح هذه الخدمة للمواطنين والشركات طلب الموافقة والحصول على إذن استيراد المخلفات الحيوانية

خطوات الدخول على الخدمة:

1. الدخول على بوابة نما:

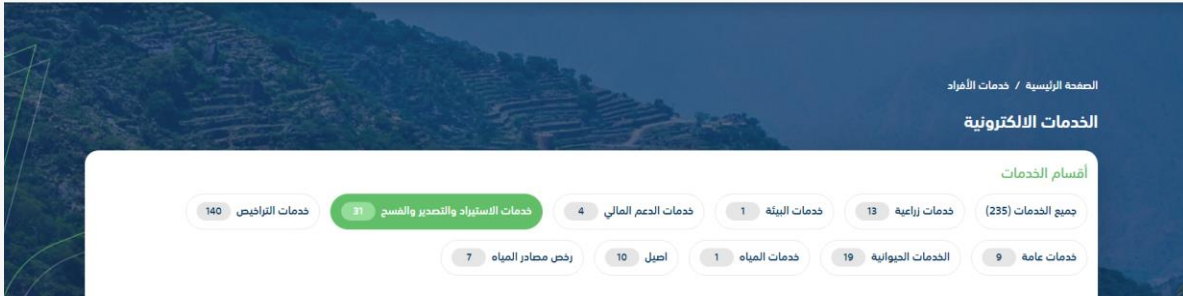


2. تسجيل دخول عن طريق النفاذ:

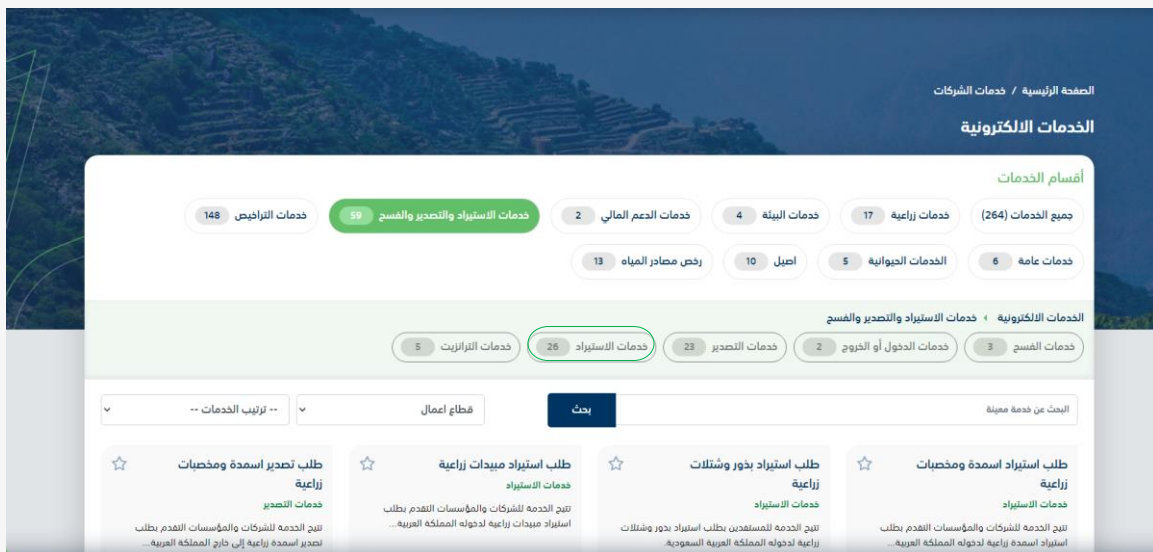
3. الدخول على الحساب:

4. الدخول على بوابة نما ثم استعراض خدمات الاستيراد والتصدير والفسح كما يظهر بالشكل

التالي:



5. ثم استعراض خدمات "الاستيراد" كما يظهر بالشكل التالي:



6. ثم الضغط على خدمة "إذن استيراد المخلفات الحيوانية" كما يظهر بالشكل التالي:

<p>☆ طلب إذن استيراد طيور حية</p> <p>خدمات الاستيراد</p> <p>تسمح هذه الخدمة للمواطنين والشركات طلب الموافقة والحصول على إذن استيراد طيور حية (طيور) ...</p>	<p>☆ طلب إذن استيراد قُطط</p> <p>خدمات الاستيراد</p> <p>تسمح هذه الخدمة للمستخدمين ومشاعير اللروة الحيوانية بطلب الموافقة والحصول على إذن استيراد...</p>	<p>☆ طلب إذن استيراد مواشي</p> <p>خدمات الاستيراد</p> <p>تسمح هذه الخدمة للمواطنين والشركات طلب الموافقة والحصول على إذن استيراد مواشي (أغنام) ...</p>	<p>☆ إذن استيراد بيض/حوص</p> <p>خدمات الاستيراد</p> <p>تسمح هذه الخدمة للمواطنين والشركات طلب الموافقة والحصول على إذن استيراد بيض...</p>
<p>☆ إذن استيراد النحل و ملكات النحل</p> <p>خدمات الاستيراد</p> <p>تسمح هذه الخدمة للشركات طلب الموافقة والحصول على إذن استيراد نحل و ملكات نحل ...</p>	<p>☆ إذن استيراد الصقور</p> <p>خدمات الاستيراد</p> <p>تسمح هذه الخدمة للجهات الحكومية والشركات و زوار المملكة بطلب الموافقة والحصول على إذن استيراد...</p>	<p>☆ إذن استيراد سائل منوي وأجنة مواشي</p> <p>خدمات الاستيراد</p> <p>تسمح هذه الخدمة للمواطنين والشركات طلب الموافقة والحصول على إذن استيراد سائل منوي وأجنة...</p>	<p>☆ إذن استيراد المخلفات الحيوانية</p> <p>خدمات الاستيراد</p> <p>تسمح هذه الخدمة للمواطنين والشركات طلب الموافقة والحصول على إذن استيراد المخلفات...</p>
<p>★ إذن استيراد اصناف بيطرية</p> <p>خدمات الاستيراد</p> <p>تسمح هذه الخدمة للشركات والجهات الحكومية طلب الموافقة والحصول على إذن استيراد اصناف بيطرية ...</p>	<p>☆ إذن استيراد لأغراض علمية و بحثية</p> <p>خدمات الاستيراد</p> <p>تسمح هذه الخدمة للمواطنين والشركات والجهات الحكومية بطلب الموافقة والحصول على إذن استيراد...</p>	<p>☆ إذن استيراد المنتجات الحيوانية</p> <p>خدمات الاستيراد</p> <p>تسمح هذه الخدمة للشركات طلب الموافقة والحصول على إذن استيراد المنتجات الحيوانية...</p>	<p>☆ إذن استيراد اجهزة بيطرية</p> <p>خدمات الاستيراد</p> <p>تسمح هذه الخدمة للشركات والجهات الحكومية بطلب الموافقة والحصول على إذن استيراد اجهزة بيطرية...</p>
<p>☆ إذن استيراد كائنات فطرية</p> <p>خدمات الاستيراد</p> <p>تسمح هذه الخدمة للمواطنين والشركات طلب الموافقة والحصول على إذن استيراد كائنات فطرية...</p>	<p>☆ إذن استيراد حيول (دائم)</p> <p>خدمات الاستيراد</p> <p>تسمح هذه الخدمة للمواطنين والشركات طلب الموافقة والحصول على إذن استيراد حيول...</p>	<p>☆ إذن استيراد سائل منوي للخليل</p> <p>خدمات الاستيراد</p> <p>تسمح هذه الخدمة للمواطنين والشركات طلب الموافقة والحصول على إذن استيراد سائل منوي للخليل...</p>	<p>☆ إذن استيراد محاليل بيطرية</p> <p>خدمات الاستيراد</p> <p>تسمح هذه الخدمة للجهات الحكومية والشركات بطلب الموافقة والحصول على إذن استيراد محاليل بيطرية...</p>

7. ثم الضغط على طلب الخدمة كما يظهر بالشكل التالي:

الصفحة الرئيسية / البحث في الخدمات / تفاصيل الخدمة

إذن استيراد المخلفات الحيوانية

خدمات الاستيراد والتصدير والمضج / خدمات الاستيراد

تسمح هذه الخدمة للمواطنين والشركات طلب الموافقة والحصول على إذن استيراد المخلفات الحيوانية

إشعارية مستوى الخدمة

الخطوات

المستندات المطلوبة

الشروط

العملات المستهدفة

قطع أعمال

لغة الخدمة العربية

العملة الزمنية 5 أيام عمل

مدة التجاوب فوري

رسوم الخدمة

- 1- تسجيل الدخول إلى النظام .
- 2- يتم تحديد الخدمة المراد تنفيذ طلب لها.
- 3- الموافقة على الشروط و الاحكام
- 4- إدخال البيانات الأساسية.
- 5- إدخال تفاصيل الطلب.
- 6- ادخال المرفقات.
- 7- إرسال الطلب.

8. ثم يقوم النظام بعرض شاشة الشروط والاحكام الخاصة بالخدمة كما يظهر بالشكل التالي:

الصفحة الرئيسية / البحث في الخدمات / خدمات الاستيراد

إذن استيراد المخلفات الحيوانية

1 الشروط والاحكام 2 البيانات الاساسية 3 تفاصيل الطلب 4 المرفقات 5 مراجعة الطلب

الشروط والاحكام

الشروط والأحكام العامة

1. يجب ان يتم تقديم طلب إذن الاستيراد قبل الشحن بـ(10) يوما
2. الحصول على سجل تجاري (للفرض التجاري) باسم مطابق لما هو مدون في طلب إذن الاستيراد.
3. يجب على المستورد الالتزام باستيراد جلود حيوانية غير مصنعة عبر المنافذ المحددة وفق التنظيم المنظم له.
4. مدة إذن استيراد الجلود الغير مصنعة (30) يوماً من تاريخ صدور الإذن.
5. استخدام رخصة سايتس (CITES) عند طلب جلود حيوانية مدرجة ضمن قائمة الكائنات المهددة بالانقراض.
6. أن تكون الجلود الغير مصنعة واردة من منشأة خالية من الأمراض الوبائية وخاصة للإشراف الحكومي في بلد المصدر.
7. تم فحص الإرسالية إكلينيكيًا ومخبريًا قبل شحنها وثبت خلوها من الأمراض.
8. أن تكون موضحاً في الشهادة الصحية خلو الجلود الغير مصنعة من الأمراض المعدية والنظفريات والفطريات الخارجية التي يقرها مركز وقاء.

تم الإطلاع على الشروط و الأحكام الخاصة بالخدمة و الموافقة على التعليمات *

التالي

9. بعد الموافقة على الشروط والاحكام ثم ضغط التالي، تظهر شاشة البيانات الاساسية، يتم تعبئة " معلومات مفصلة عن الارسالية" و " بيانات المصدر" كما يظهر بالشكل التالي:

الإدارة العامة لتقنية المعلومات والتحول الرقمي
General Directorate of Information Technology & Digital Transformation

الصفحة الرئيسية / البحث في الخدمات / خدمات الاستيراد
إذن استيراد المخلفات الحيوانية

الشروط والاحكام ☒ البيانات الاساسية ☒ تفاصيل الطلب ☒ المرفقات ☐ مراجعة الطلب ☐

بيانات الطلب

بلد المنشأ * بلد التصدير * البلدية *

نوع المخلف الحيواني * نوع الحيوان * سلة الحيوان * سلة الحيوان *

العدد * وحدة القياس *

بلد المنشأ	بلد التصدير	البلدية	نوع المخلف الحيواني	نوع الحيوان	سلة الحيوان	العدد	وحدة القياس	حذف

11. بعد إدخال تفاصيل الطلب ثم ضغط التالي، يتم عرض شاشة المرفقات كما يظهر بالشكل التالي:

الصفحة الرئيسية / البحث في الخدمات / خدمات الاستيراد
إذن استيراد المخلفات الحيوانية

الشروط والاحكام ☒ البيانات الاساسية ☒ تفاصيل الطلب ☒ المرفقات ☒ مراجعة الطلب ☐

المرفقات

النوع	إلزامي	المرفقات
الشهادة الصحية مذكور بها أنها خالية من الأمراض الحيوانية والوبائية	غير إلزامي	<input type="button" value="إضافة لاختيار مرفق"/> <input type="button" value="عرض"/>
شهادة منشأ	غير إلزامي	<input type="button" value="إضافة لاختيار مرفق"/> <input type="button" value="عرض"/>

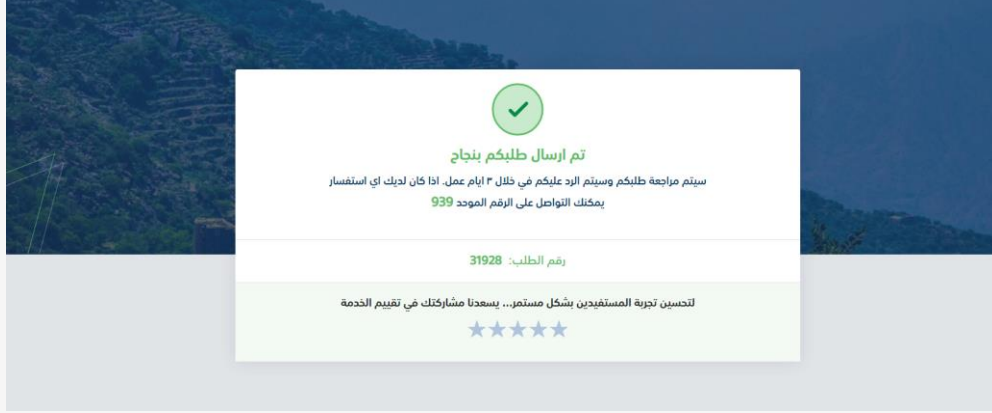
الملاحظات

12. بعد إرفاق المرفقات ثم الضغط على التالي، يتم عرض شاشة "مراجعة الطلب" قبل إرسال الطلب بالشكل التالي:

 الدرس الثاني

الإدارة العامة لتقنية المعلومات والتحول الرقمي
General Directorate of Information Technology & Digital Transformation

13. بعد الضغط على "انهاء الطلب" سيتم ارسال الطلب، ستظهر لك شاشة التقييم كما يظهر بالشكل التالي:



14. بإمكانك مراجعة حالة طلبك من خلال قائمة "طلباتي" كما يظهر بالشكل التالي :

طلبات الحساب الحالي جميع الطلبات					
بحث					
#	رقم الحساب	اسم الخدمة	رقم الطلب	تاريخ الطلب	الحالة
1	4601002652	إذن استيراد المخلّطات الحيوانية	31929	2024/03/07	تم تقديم الطلب
ملاحظات					التفاصيل



وزارة البيئة والمياه والزراعة

Ministry of Environment Water & Agriculture

الدعم الفني

